Les nombres de 10 à 19

https://laclasseableue.fr/

MÉMO

Un nombre peut s'écrire en chiffres et en lettres.

en chiffres 17 — en lettres dix-sept

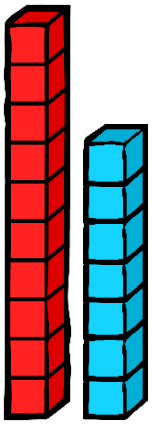

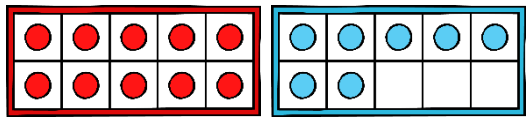

10 + 7

1 paquet de 10 et 7 unités

d	u
1	7

1 dizaine et 7 unités

10	dix	15	quinze
11	onze	16	seize
12	douze	17	dix-sept
13	treize	18	dix-huit
14	quatorze	19	dix-neuf

Les nombres de 20 à 29

https://laclasseableue.fr/

MÉMO

Un nombre peut s'écrire en chiffres et en lettres.



en chiffres **25** en lettres **vingt-cinq**

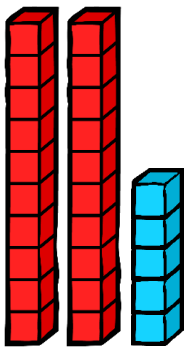

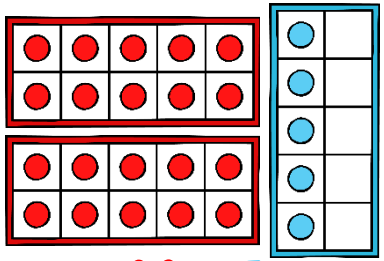

20 + 5

2 paquets de 10 et 5 unités

d	u
2	5

2 dizaines et 5 unités

20	vingt	25	vingt-cinq
21	vingt-et-un	26	vingt-six
22	vingt-deux	27	vingt-sept
23	vingt-trois	28	vingt-huit
24	vingt-quatre	29	vingt-neuf

Les nombres jusqu'à 30

1	2	3	4	5	6	7	8	9	10	11	12	13	14	15	16	17	18	19	20	21

❶ Comparer, c'est dire quand un nombre est :

MÉMO

plus petit que ...

7 est plus petit que 12. → 7 < 12

plus grand que ...

15 est plus grand que 12. → 15 > 12

MÉMO

❷ Pour comparer des nombres, on regarde d'abord le chiffre des dizaines, puis le chiffre des unités.

15 < 20 car 1 est plus petit que 2 !

15 > 12 car 5 est plus grand que 2 !

https://laclasseableue.fr/

Les nombres jusqu'à 30

https://laclasseableue.fr/

MÉMO

❸ Ranger, c'est mettre les nombres :

du plus petit au plus grand	du plus grand au plus petit
$7 < 12 < 15 < 20$	$20 > 15 > 12 > 7$



MÉMO

❹ Encadrer, c'est donner le nombre qui vient juste avant et celui qui vient juste après.

… < 15 < …

14	15	16

14 < 15 < 16

Les nombres de 30 à 59

MÉMO

Un nombre peut s'écrire en chiffres et en lettres.

en chiffres **43** en lettres **quarante-trois**



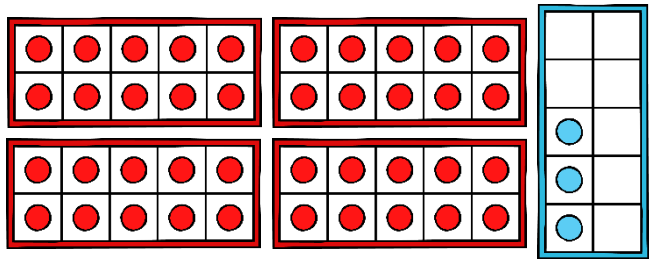

40 + 3

4 paquets de 10 et 3 unités

d	u
4	3

4 dizaines et 3 unités

30	trente
40	quarante
50	cinquante

https://laclasseallaire.fr/

Les nombres de 60 à 79

https://laclasseableue.fr/

MÉMO

Un nombre peut s'écrire en chiffres et en lettres.

en chiffres **64** en lettres **soixante-quatre**



10	10	10
10	10	10

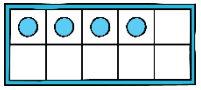

d	u
6	4

60 + 4

6 paquets de 10 et 4 unités

6 dizaines et 4 unités



60	soixante
70	soixante-dix

Les nombres jusqu'à 79

56	57	58	59	60	61	62	63	64	65	66	67	68	69	70	71	72	73	74	75

❶ Comparer, c'est dire quand un nombre est :

MÉMO

plus petit que ...

65 est plus petit que 71. → 65 < 71

plus grand que ...

68 est plus grand que 63. → 68 > 63

MÉMO

❷ Pour comparer des nombres, on regarde d'abord le chiffre des dizaines, puis le chiffre des unités.

65 < 71 car 6 est plus petit que 7 !

68 > 63 car 8 est plus grand que 3 !

https://laclasseableue.fr/

Les nombres jusqu'à 79

https://laclasseableue.fr/

MÉMO

❸ Ranger, c'est mettre les nombres :

du plus petit au plus grand

63 < 65 < 68 < 71

du plus grand au plus petit

71 > 68 > 65 > 63

MÉMO

❹ Encadrer,
c'est donner le nombre qui vient juste avant et celui qui vient juste après.

… < 70 < …

69 | 70 | 71

69 < 70 < 71

Les nombres de 80 à 99

en chiffres **86** en lettres **quatre-vingt-six**

10	10	10	10
10	10	10	10

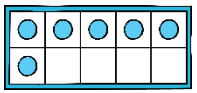



80 + 6

8 paquets de 10 et 6 unités

d	u
8	6

8 dizaines et 6 unités



80	quatre-vingt**s**
90	quatre-vingt-dix

https://laclasseblleue.fr/

Les nombres de 80 à 99

https://laclasseableue.fr/

80	81	82	83	84	85	86	87	88	89	90	91	92	93	94	95	96	97	98	99

❶ Comparer, c'est dire quand un nombre est :

MÉMO

plus petit que ...

85 est **plus petit que** 91. → 85 < 91

plus grand que ...

97 est **plus grand que** 93. → 97 > 93

MÉMO

❷ Pour comparer des nombres, on regarde d'abord **le chiffre des dizaines**, puis **le chiffre des unités**.

85 < 91

car 8 est **plus petit que** 9 !

97 > 93

car 7 est **plus grand que** 3 !

Les nombres de 80 à 99

https://laclasseableue.fr/

MÉMO

❸ Ranger, c'est mettre les nombres :

du plus petit au plus grand	du plus grand au plus petit
85 < 91 < 93 < 97	97 > 93 > 91 > 85

MÉMO

❹ Encadrer, c'est donner le nombre qui vient juste avant et celui qui vient juste après.

… < 90 < …

90 | 91 | 92

90 < 91 < 92

Le nombre 100
La centaine

en chiffres **100** en lettres **cent**

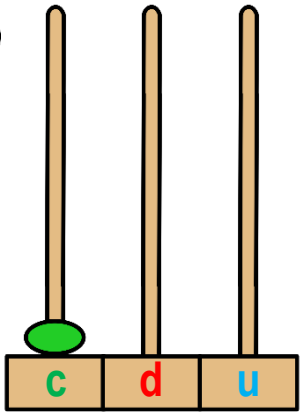

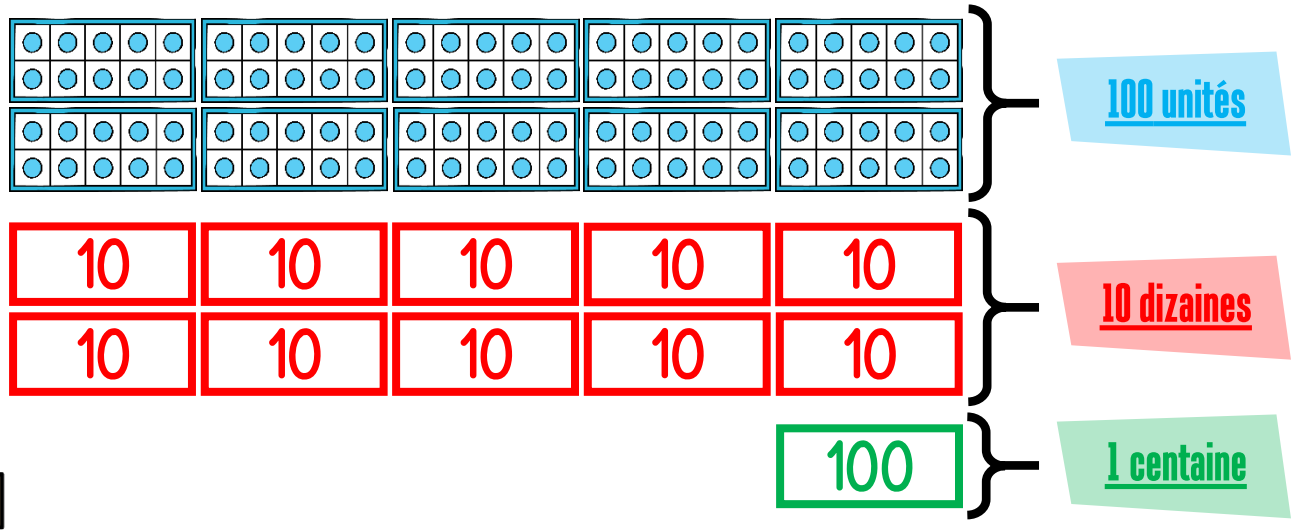

https://laclasseableue.fr/

Le nombre 100
La centaine

93	94	95	96	97	98	99	100	101	102	103	104	105	106	107



c	d	u
1	0	0



https://laclasseableue.fr/

Les nombres jusqu'à 200

https://laclassebleue.fr/

en chiffres **147**

en lettres **cent-quarante-sept**

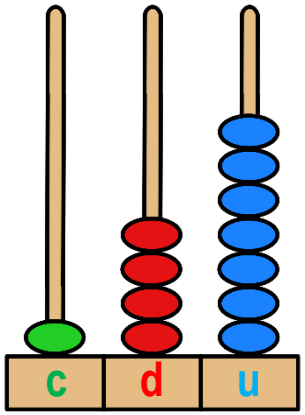

c	d	u
1	4	7

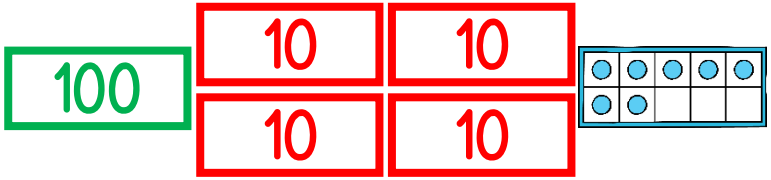

100 + 40 + 7

1 paquet de 100, 4 paquets de 10 et 7 unités



Les nombres jusqu'à 200

165	166	167	168	169	170	171	172	173	174	175	176	177	178	179	180

❶ Pour comparer des nombres, on regarde d'abord le chiffre des centaines, puis le chiffre des dizaines et enfin le chiffre des unités.

MÉMO

Étape 1

173 178

Les chiffres des centaines sont identiques.

Étape 2

173 178

Les chiffres des dizaines sont aussi identiques.

On compare alors les chiffres des unités !

Étape 3

173 < 178

car 3 est plus petit que 8 !

https://laclasseableue.fr/

Les nombres jusqu'à 200

https://laclasseallaire.fr/

❷ Ranger, c'est mettre les nombres dans l'ordre :

MÉMO

CROISSANT

du plus petit au plus grand

167 < 173 < 175 < 178

DÉCROISSANT

du plus grand au plus petit

178 > 175 > 173 > 167

❸ Encadrer, c'est :

MÉMO

Donner le nombre qui vient juste avant et le nombre qui vient juste après

… < 174 < …

173	174	175

173 < 174 < 175

Donner la dizaine qui vient juste avant et la dizaine qui vient juste après

… < 174 < …

170	174	180

170 < 174 < 180

Les nombres jusqu'à 600

https://laclasseableue.fr/

en chiffres **358**

en lettres **trois-cent-cinquante-huit**

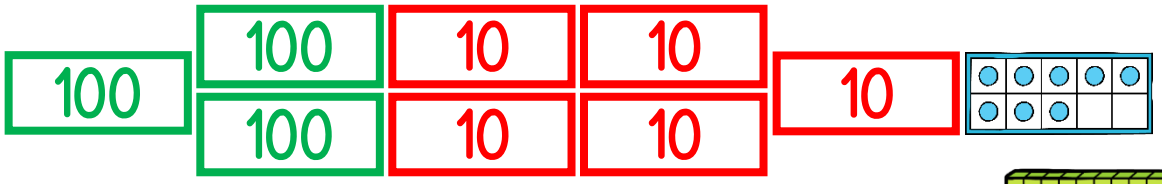

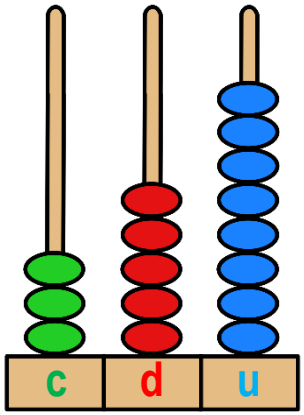

c	d	u
3	5	8

300 + 50 + 8

3 paquets de 100, 5 paquets de 10 et 8 unités

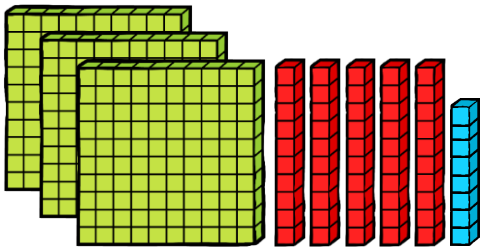

Les nombres jusqu'à 600

478	479	480	481	482	483	484	485	486	487	488	489	490	491	492	493

❶ Pour comparer des nombres, on regarde d'abord le chiffre des centaines, puis le chiffre des dizaines et enfin le chiffre des unités.

MÉMO

Étape 1

4**8**7 4**8**2

Les chiffres des centaines sont identiques.

Étape 2

4**8**7 4**8**2

Les chiffres des dizaines sont aussi identiques.

On compare alors les chiffres des unités !

Étape 3

4**8**7 > 4**8**2

car 7 est plus grand que 2 !

Les nombres jusqu'à 600

MÉMO

❷ Ranger, c'est mettre les nombres dans l'ordre :

CROISSANT

du plus petit au plus grand

479 < 482 < 487 < 491

DÉCROISSANT

du plus grand au plus petit

491 > 487 > 482 > 479



❸ Encadrer, c'est :

MÉMO

Donner le nombre qui vient juste avant et le nombre qui vient juste après

... < 487 < ...

486	487	488

486 < 487 < 488

Donner la dizaine qui vient juste avant et la dizaine qui vient juste après

... < 487 < ...

480	487	490

480 < 487 < 490

https://lacasseblue.fr/

Les nombres jusqu'à 999

https://laclasseableue.fr/

en chiffres **749**

en lettres **sept-cent-quarante-neuf**

c	d	u
7	4	9

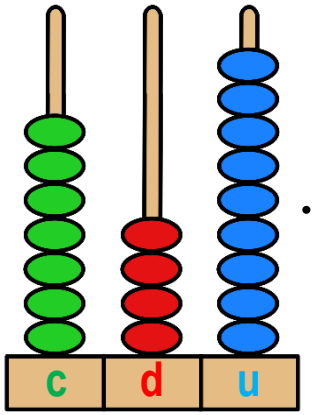



700 + 40 + 9

7 paquets de 100, 4 paquets de 10 et 9 unités

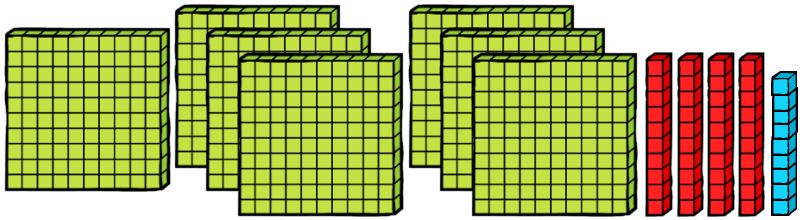

Les nombres jusqu'à 999

827	828	829	830	831	832	833	834	835	836	837	838	839	840	841	842

❶ Pour comparer des nombres, on regarde d'abord le chiffre des centaines, puis le chiffre des dizaines et enfin le chiffre des unités.

MÉMO

Étape 1

834 838

Les chiffres des centaines sont identiques.

Étape 2

834 838

Les chiffres des dizaines sont aussi identiques.

On compare alors les chiffres des unités !

Étape 3

834 < 838

car 4 est plus petit que 8 !

https://laclasseableue.fr/

Les nombres jusqu'à 999

❷ Ranger, c'est mettre les nombres dans l'ordre :

MÉMO

CROISSANT

du plus petit au plus grand

829 < 834 < 838 < 840

DÉCROISSANT

du plus grand au plus petit

840 > 838 > 834 > 829



❸ Encadrer, c'est :

MÉMO

Donner le nombre qui vient juste avant et le nombre qui vient juste après

… < 834 < …

833	834	835

833 < 834 < 835

Donner la dizaine qui vient juste avant et la dizaine qui vient juste après

… < 834 < …

830	834	840

830 < 834 < 840

https://laclasseallaire.fr/

Le nombre 1 000
Le millier

https://laclasseableue.fr/

en chiffres **1 000** en lettres **mille**

100 + 100 + 100 + 100 + 100 + 100 + 100 + 100 + 100 + 100

1 000 unités

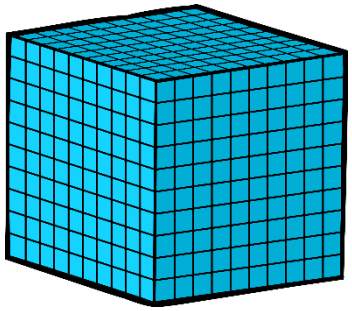

100 dizaines

100 x



10 centaines



Le nombre 1 000
Le millier

995	996	997	998	999	1 000	1 001	1 002	1 003	1 004	1 005	1 006	1 007



1 000

- 999 + 1
- 990 + 10
- 995 + 5
- 900 + 100
- 10 x 100
- 500 + 500

m	c	d	u
1	0	0	0

https://laclasseableue.fr/